



UNIVERSIDAD
esan

Manual dirigido al alumno:

INSTALACIÓN DE MENDELEY

Elaborado por:

Soporte Técnico

Revisado por:

Coordinación de Soporte TI

Aprobado por:

Área de Tecnología de la Información – ESANDATA

Contenido

1. REGISTRO:	4
2. DESCARGA:	6
3. INSTALACIÓN	7

INTRODUCCIÓN

Este manual de instalación guiará al alumno a través del proceso de instalación del software Mendeley. Antes de comenzar, debe asegurarse de leer cuidadosamente estas instrucciones y seguir cada paso con atención para asegurar que la instalación se realice correctamente.

Requisitos del sistema

Para usar el software Mendeley, el ordenador debe contar con las siguientes especificaciones:

- Crear una cuenta en www.mendeley.com/join
- Mendeley web: Navegador Chrome, safari o Firefox para usar.
- Mendeley Desktop: Tener instalado el Plug-in Mendeley desktop correspondiente a su sistema operativo.
- Sistema operativo Windows o Mac.

SOFTWARE MENDELEY

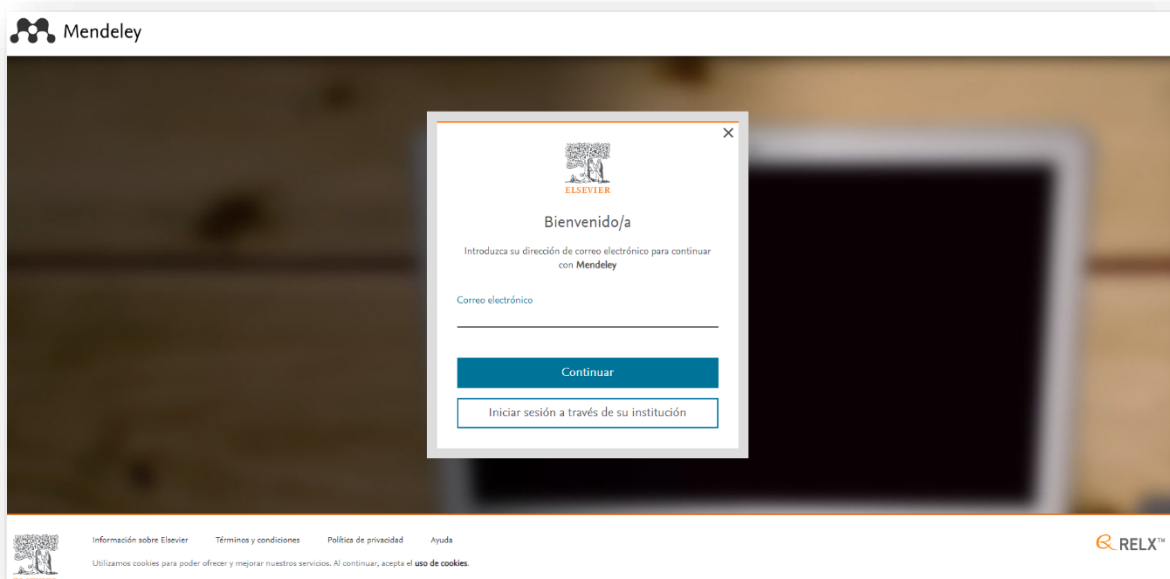
Mendeley es una aplicación gratuita que permite gestionar, compartir referencias bibliográficas y documentos de investigación.

1. REGISTRO:


- Ingresar a la siguiente URL:

<https://www.mendeley.com/join/>

- Registrar un correo y luego clic en el botón "Continuar".



- Llenar los datos solicitados del formulario y luego clic en el botón **“Registrarse”**.



Registrarse
Crear una contraseña para registrarse

Correo electrónico
@esan.edu.pe

Nombre de pila

Apellidos

Contraseña

Elija una contraseña única que contenga al menos 8 caracteres. Incluya al menos un número y un símbolo y combine minúsculas y mayúsculas para que su contraseña sea segura.


☐ Mantener la sesión iniciada (no recomendable en dispositivos compartidos)

Elsevier podría enviarle comunicaciones de marketing sobre productos y eventos relevantes. Puede cancelar su suscripción en cualquier momento a través de su cuenta de Elsevier.

Registrarse

[Ya tengo una cuenta](#)

- Aparecerá un mensaje de Bienvenida, clic en el botón **“Continuar”**.



ELSEVIER

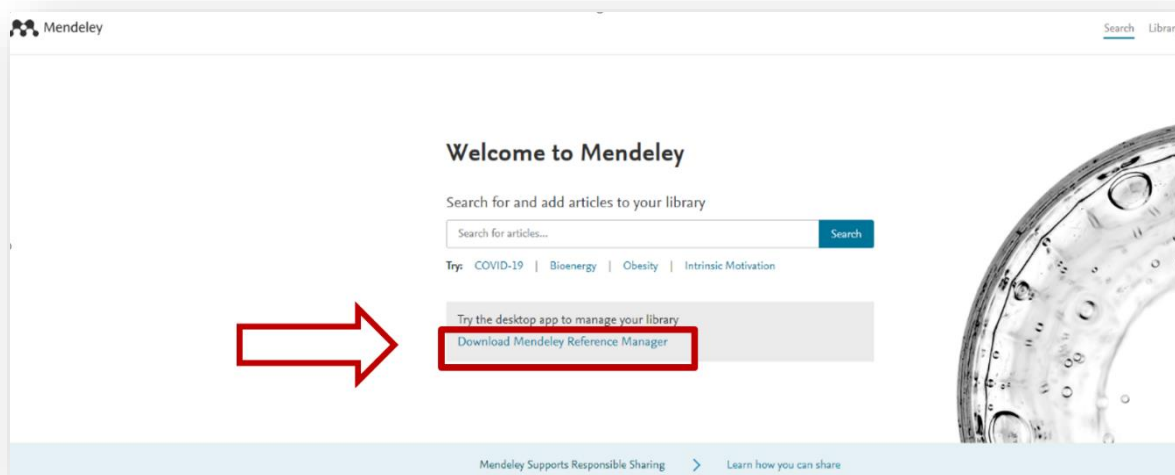
Bienvenido/a

Ya tiene una cuenta de Elsevier.

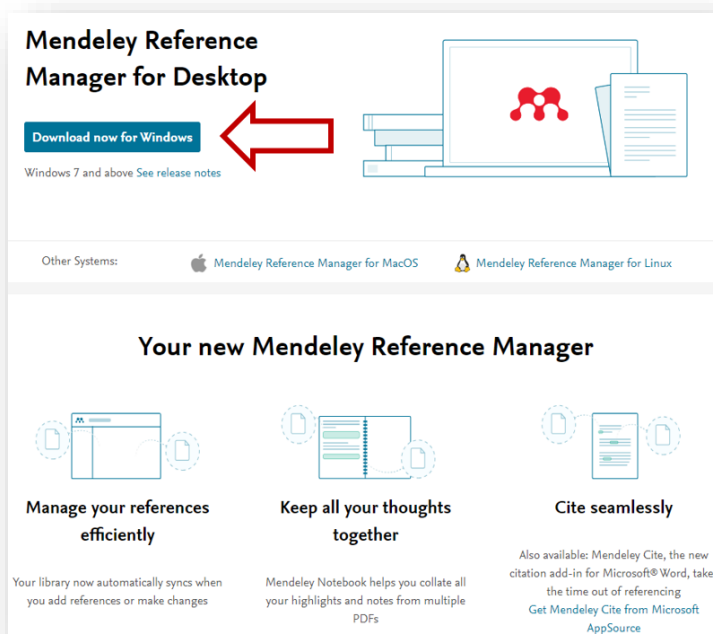
Continuar

2. DESCARGA:

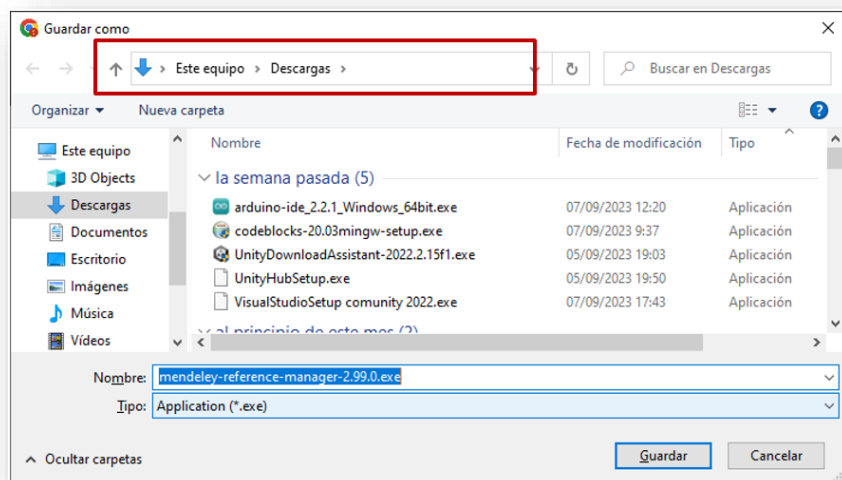
- En la siguiente ventana clic en el enlace **“Download Mendeley Reference Manger”**.



- Luego, clic en el botón **“Download now for Windows”**.

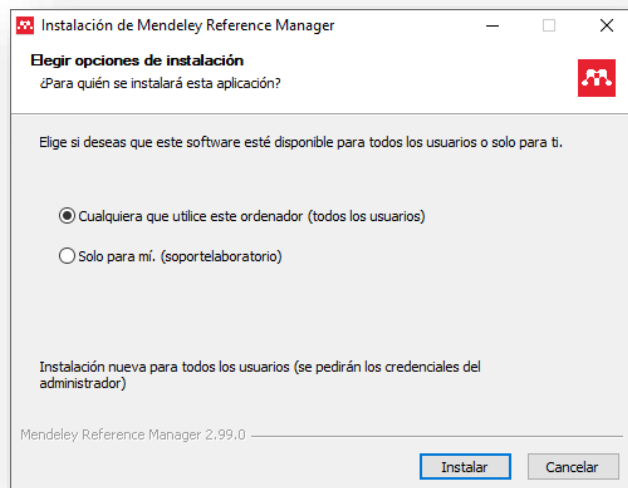


- Guardar y recordar la ubicación del archivo que se está descargando.

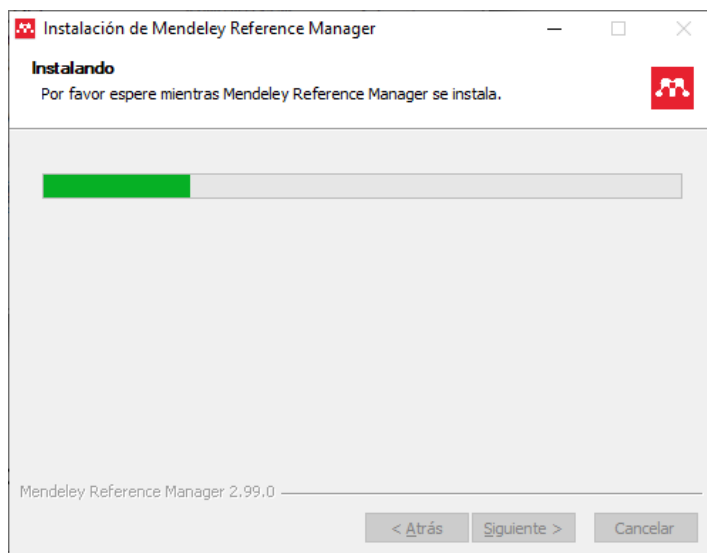


3. INSTALACIÓN

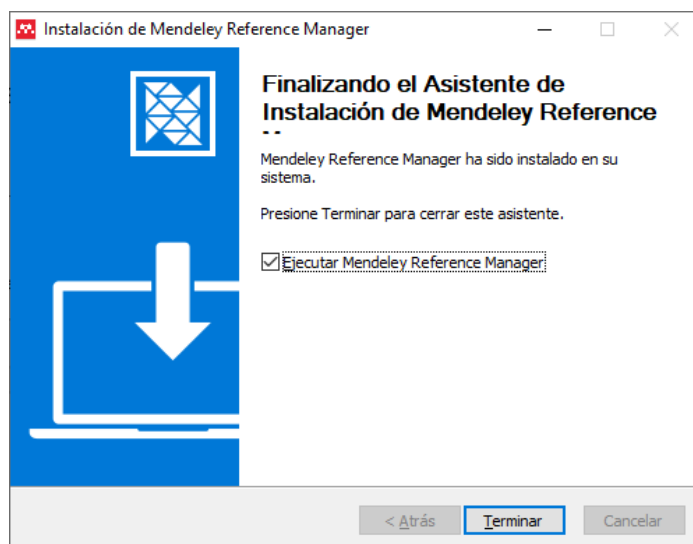
- Al ejecutar el archivo descargado aparecerá la siguiente ventana, clic en el botón **“Instalar”**.



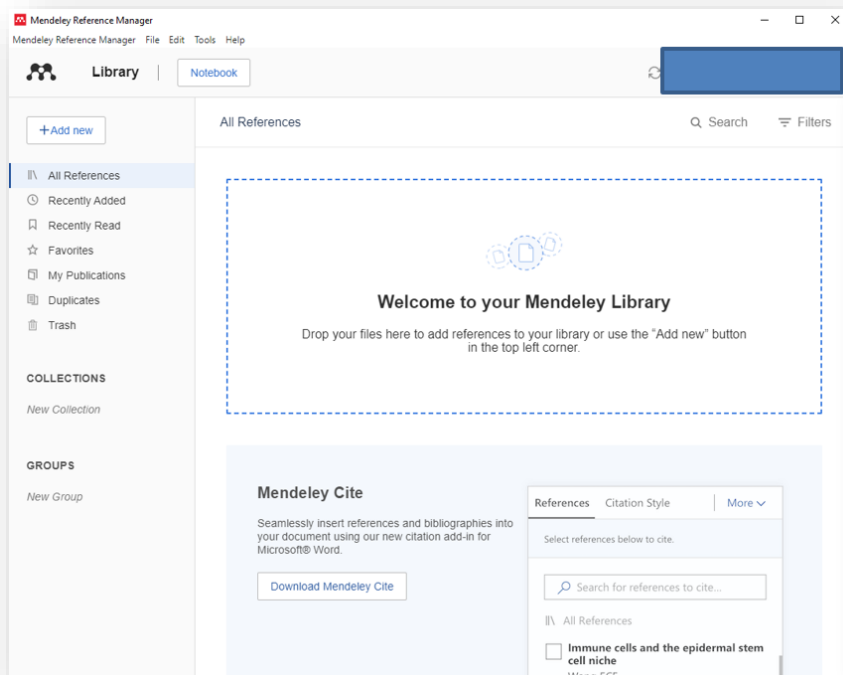
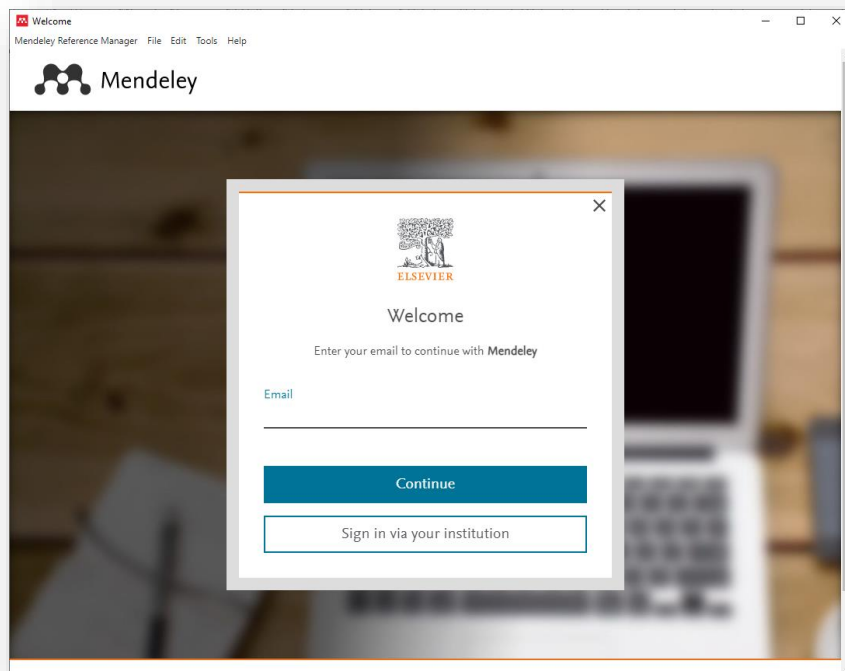
- Esperar a que termine la instalación.



- Clic en botón “**Terminar**”.



- Al ejecutar el programa, solicitará los datos registrados anteriormente.





UNIVERSIDAD
esan